Avant de vous connecter, nous vous présentons les étapes successives vous permettant d'accéder au simulateur multirégimes connecté :

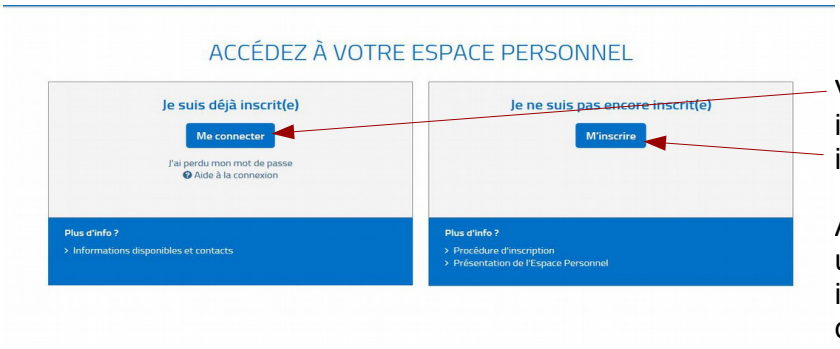

Vous cliquerez ici si vous êtes déjà inscrit ou
ici pour créer votre espace personnel.

Après votre inscription, vous recevrez un courriel à l'adresse que vous avez indiquée vous invitant à valider celle-ci dans les 15 jours.

Vous pouvez désormais accéder à votre espace personnel sur le site de votre retraite additionnelle de la Fonction publique (rafp.fr) en renseignant votre numéro de sécurité sociale et votre mot de passe.

Pour demander une simulation de retraite multirégimes basée sur les données de carrière vous concernant détenues par vos régimes de retraite, vous choisirez « demander » puis « mes simulations retraites ».

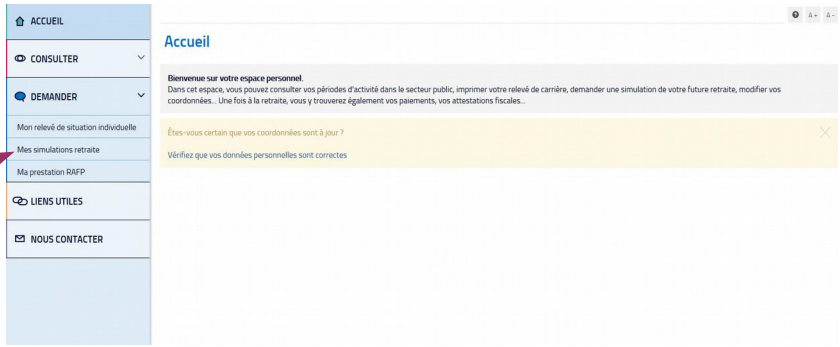

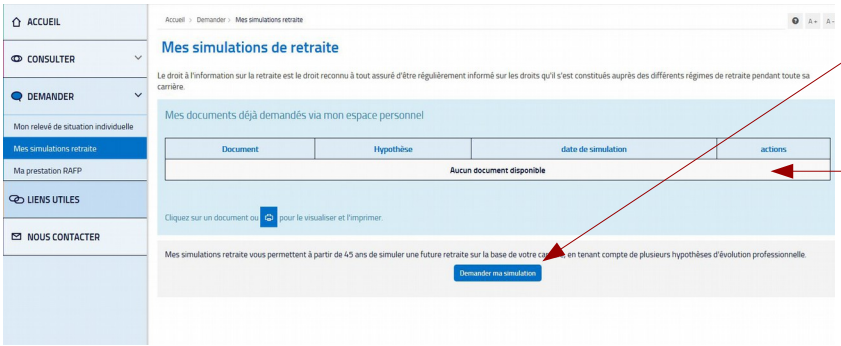

Vous cliquerez sur « Demander ma simulation »

Vous trouverez ensuite ici les simulations demandées
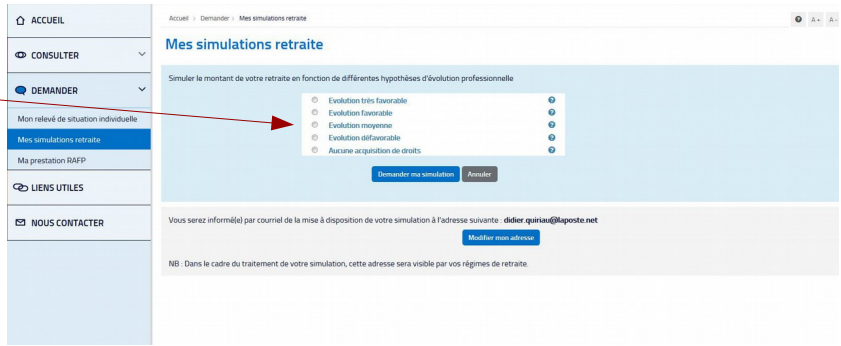
Cinq hypothèses d'évolution professionnelle vous seront proposées. Toutefois, pour votre carrière de fonctionnaire, toutes les hypothèses sont basées sur le dernier indice majoré détenu connu par votre régime de retraite, sans évolution projetée.